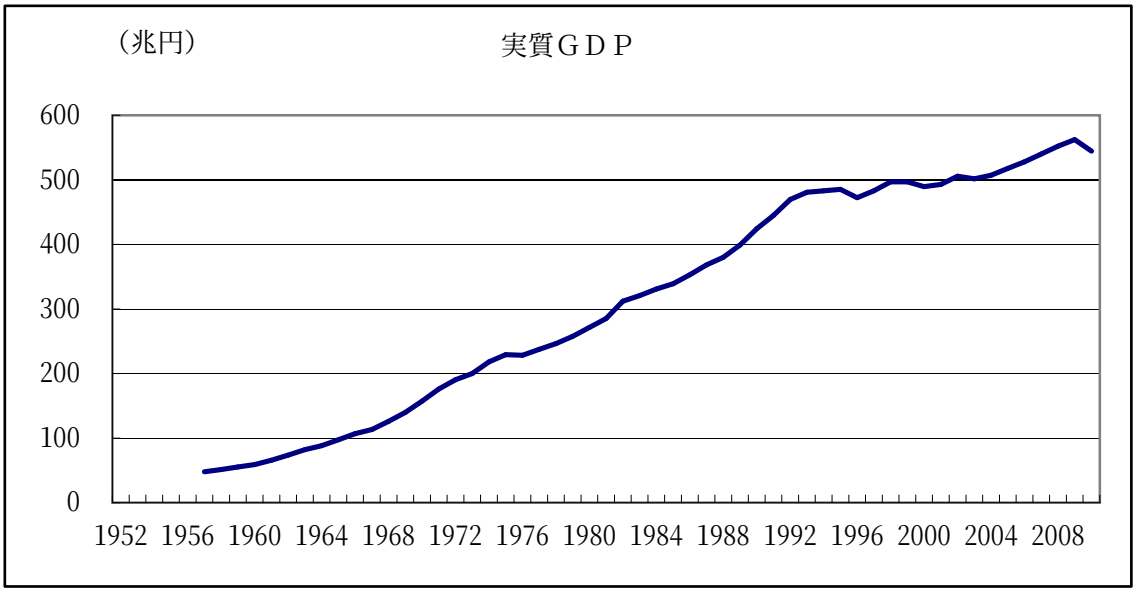
（兆円）
実質ＧＤＰ
600
500
400
300
200
100
0
1952 1956 1960 1964 1968 1972 1976 1980 1984 1988 1992 1996 2000 2004 2008

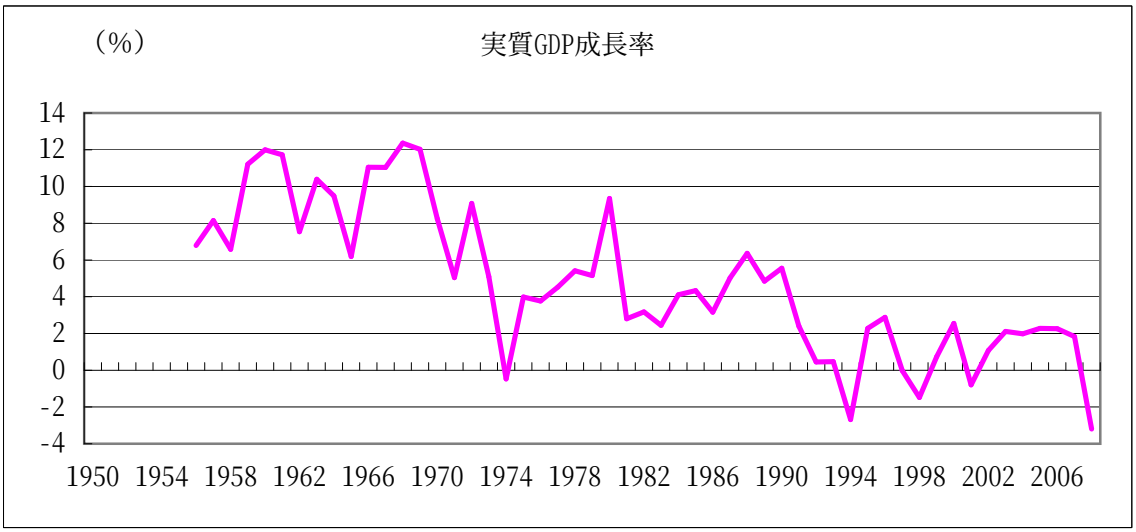
（%）
実質GDP成長率
14
12
10
8
6
4
2
0
-2
-4
1950 1954 1958 1962 1966 1970 1974 1978 1982 1986 1990 1994 1998 2002 2006

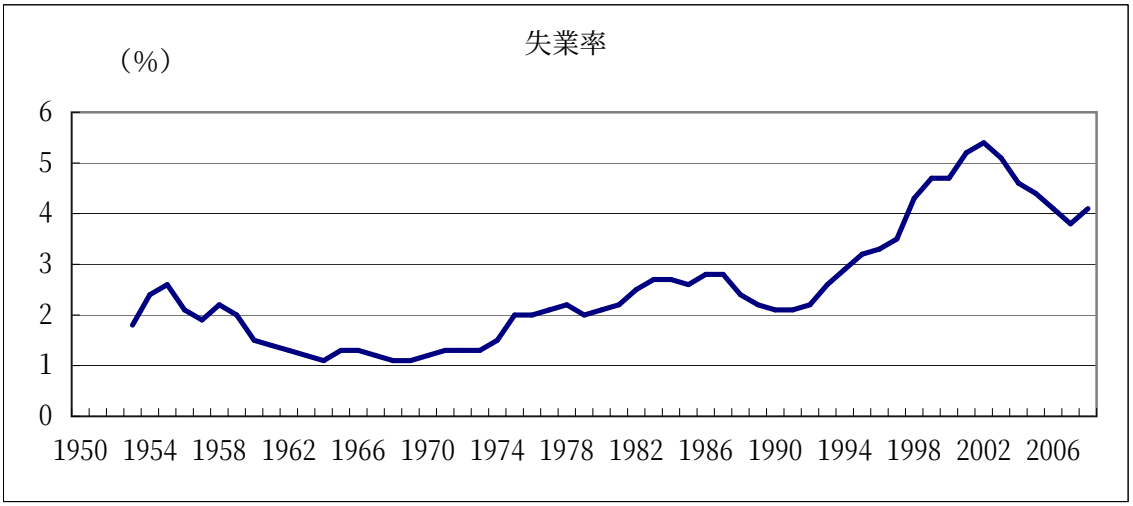
失業率
（%）
6
5
4
3
2
1
0
1950 1954 1958 1962 1966 1970 1974 1978 1982 1986 1990 1994 1998 2002 2006

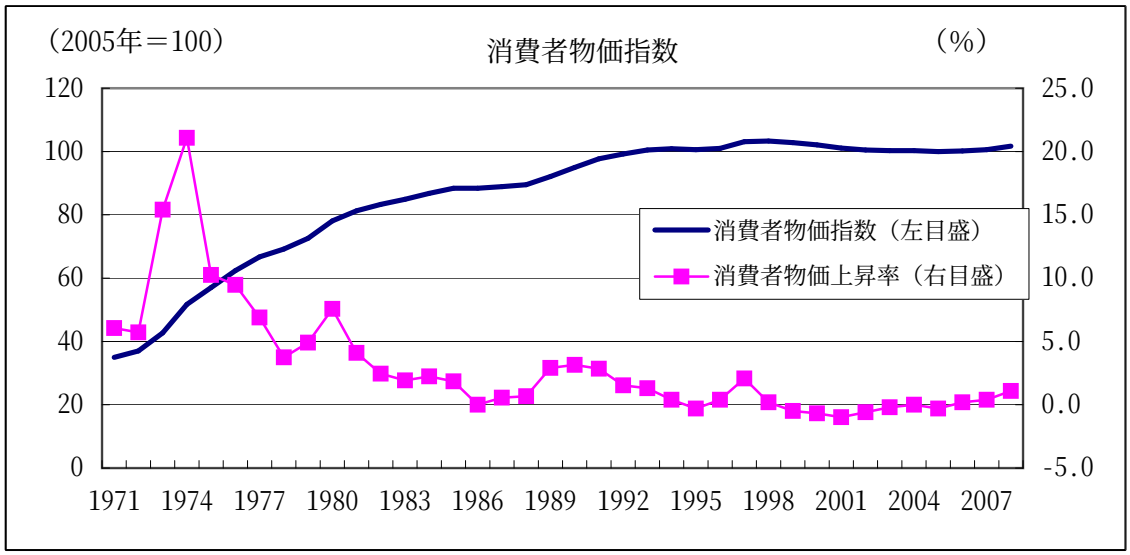
（2005年＝100）
消費者物価指数
（%）
120
100
80
60
40
20
0
25.0
20.0
15.0
10.0
5.0
0.0
-5.0
消費者物価指数（左目盛）
消費者物価上昇率（右目盛）
1971 1974 1977 1980 1983 1986 1989 1992 1995 1998 2001 2004 2007

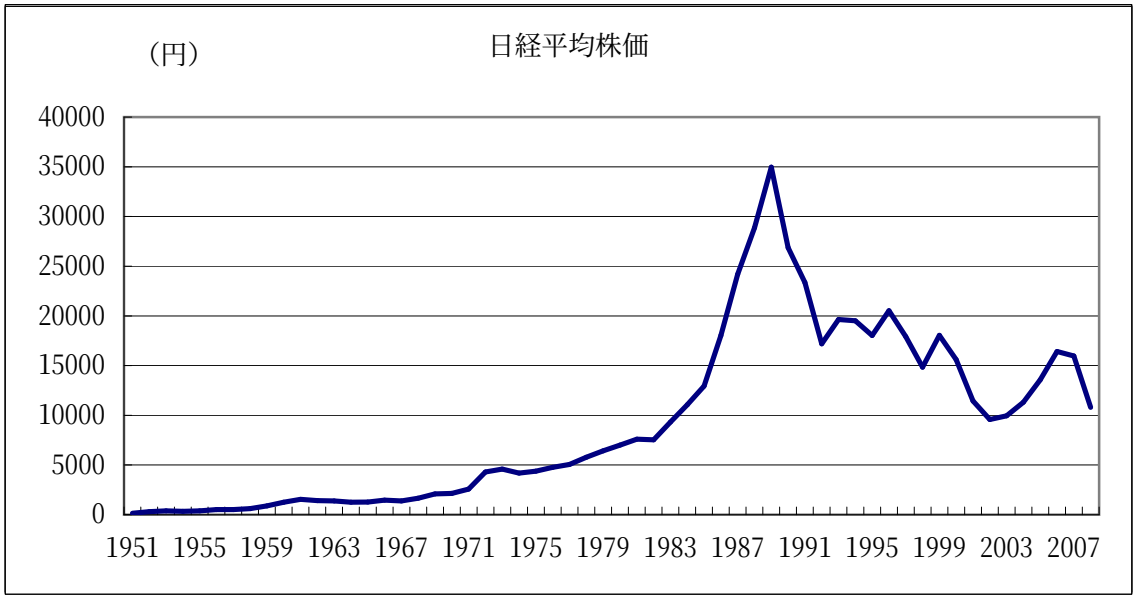
（円）
日経平均株価
40000
35000
30000
25000
20000
15000
10000
5000
0
1951 1955 1959 1963 1967 1971 1975 1979 1983 1987 1991 1995 1999 2003 2007

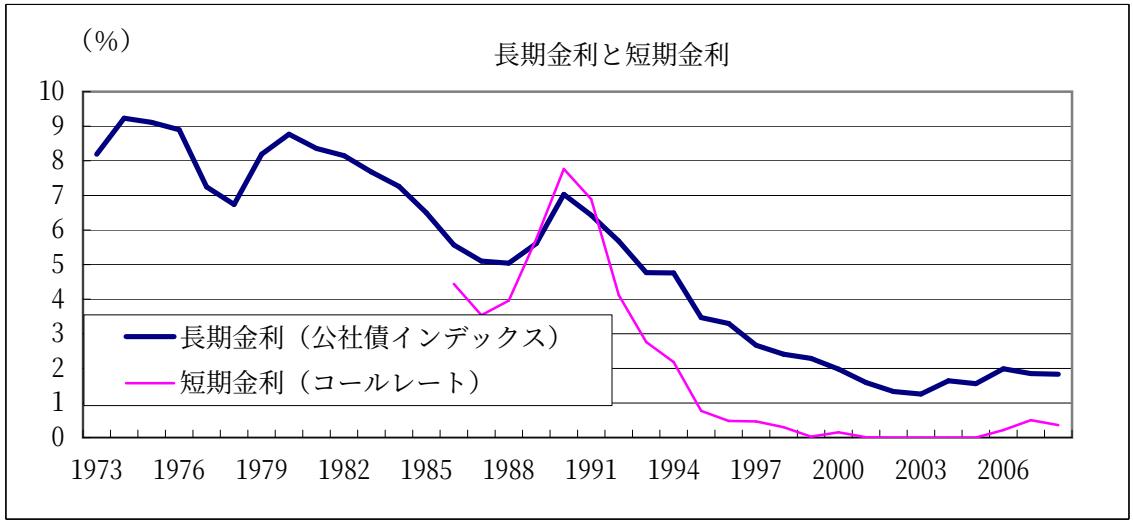
（%）
長期金利と短期金利
10
9
8
7
6
5
4
3
2
1
0
長期金利（公社債インデックス）
短期金利（コールレート）
1973 1976 1979 1982 1985 1988 1991 1994 1997 2000 2003 2006

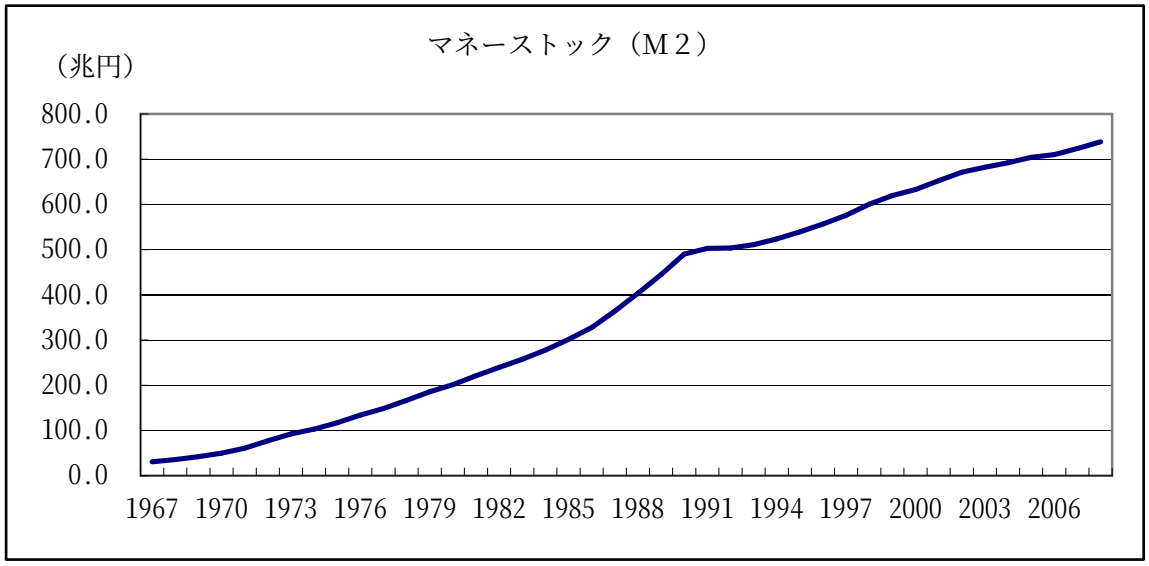
マネーストック（Ｍ２）
（兆円）
800.0
700.0
600.0
500.0
400.0
300.0
200.0
100.0
0.0
1967 1970 1973 1976 1979 1982 1985 1988 1991 1994 1997 2000 2003 2006

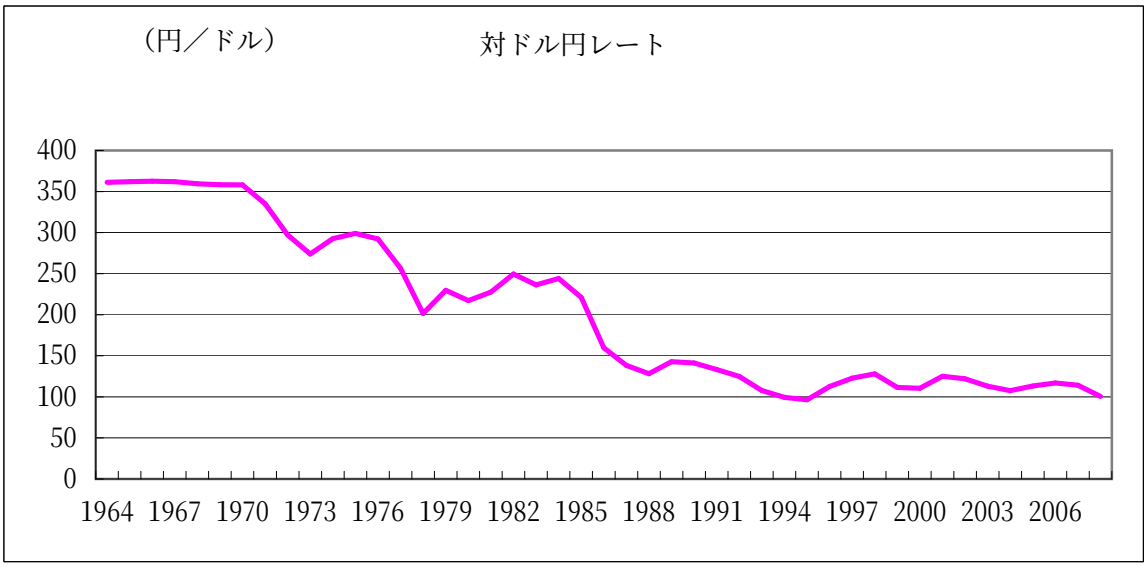
（円／ドル）
対ドル円レート
400
350
300
250
200
150
100
50
0
1964 1967 1970 1973 1976 1979 1982 1985 1988 1991 1994 1997 2000 2003 2006